外来患者 アンケート調査結果の概要 回答者数:320名

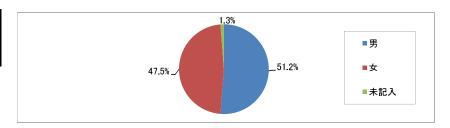
■調査対象 :外来患者

▫調査方法 :各総合受付で、アンケートを手渡し配布し、1階総合案内前・1階時間外出入口前等に設置したアンケート回収箱で回収。

:平成30年3月12日(月)~16日(金) ▪調査期間

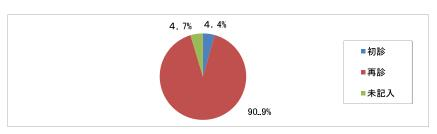
1性別

性別	人数	割合
男	164	51.2
女	152	47.5
未記入	4	1.3
合 計	320	100.0



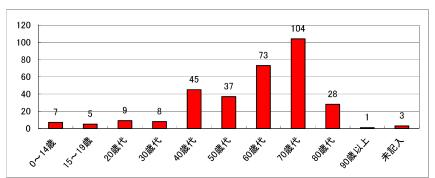
2 初診・再診

<u>~ 17,02 17,02</u>		
性 別	人数	割合
初診	14	4.4
再診	291	90.9
未記入	15	4.7
合 計	320	100.0



3年齢

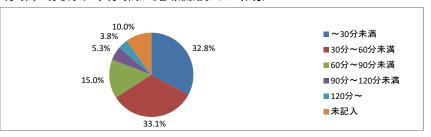
<u> </u>		
年 齢	人数	割合
0~14歳	7	2.2
15~19歳	5	1.6
20歳代	9	2.8
30歳代	8	2.5
40歳代	45	14.1
50歳代	37	11.6
60歳代	73	22.8
70歳代	104	32.5
80歳代	28	8.8
90歳以上	1	0.3
未記入	3	0.9
合 計	320	100.1



4 外来での待ち時間について 1)受付から診察開始までの時間(予約時間のある方は「予約時間から診察開始までの時間」)

◆全体(総括)

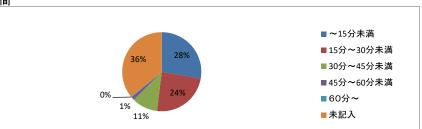
待ち時間	人数	割合
~30分未満	105	32.8
30分~60分未満	106	33,1
60分~90分未満	48	15.0
90分~120分未満	17	5.3
120分~	12	3.8
未記入	32	10.0
合 計	320	100.0



〇血液検査について

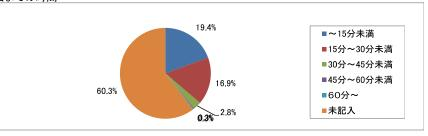
1)採血受付から採血開始までの時間

◆全体(総括)		
待ち時間	人数	割合
~15分未満	89	27.8
15分~30分未満	77	24.1
30分~45分未満	34	10.6
45分~60分未満	4	1.3
60分~	1	0.3
未記入	115	35.9
合 計	320	100.0



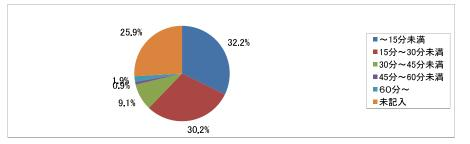
2)X線(レントゲン)受付から撮影開始までの時間

◆全体(総括)		
待ち時間	人数	割合
~15分未満	62	19.4
15分~30分未満	54	16.9
30分~45分未満	9	2.8
45分~60分未満	1	0.3
60分~	1	0.3
未記入	193	60.3
合 計	320	100.0

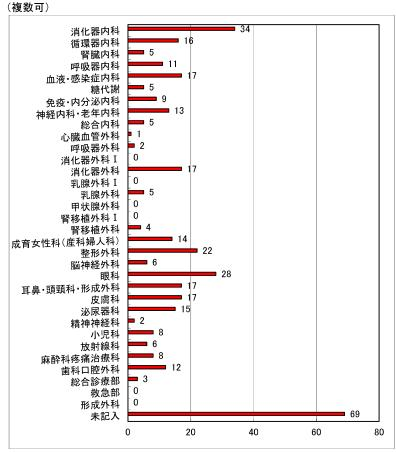


〇会計について 1) 整理券をもらって<u>から会計窓口</u>までの時間

1/ 金柱分ともりょくかり云前 芯り			
待ち時間	人数	割合	
~15分未満	103	32.2	
15分~30分未満	96	30.0	
30分~45分未満	29	9.1	
45分~60分未満	3	0.9	
60分~	6	1.9	
未記入	83	25.9	
合 計	320	100.0	



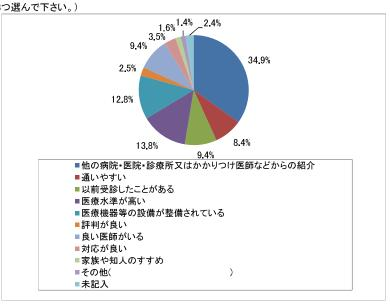
5 本日受診された診療科をすべ	てご記	<u>入下さし</u>
5 本日受診された診療科をすべ 診療科	人数	割合
消化器内科	34	9.2
循環器内科	16	4.3
腎臓内科	5	1.3
呼吸器内科	11	3.0
血液 感染症内科	17	4.6
糖代謝	5	1.3
免疫•内分泌内科	9	2.4
神経内科 老年内科	13	3.5
総合内科	5	1.3
心臓血管外科	1	0.3
呼吸器外科	2	0.5
消化器外科 I	0	0.0
消化器外科	17	4.6
乳腺外科 I	0	0.0
乳腺外科	5	1.3
甲状腺外科	0	0.0
腎移植外科 I	0	0.0
腎移植外科	4	1.1
成育女性科(産科婦人科)	14	3.8
整形外科	22	5.9
脳神経外科	6	1.6
眼科	28	7.5
耳鼻•頭頸科•形成外科	17	4.6
皮膚科	17	4.6
泌尿器科	15	4.0
精神神経科	2	0.5
小児科	8	2.2
放射線科	6	1.6
麻酔科疼痛治療	8	2.2
歯科口腔外科	12	3.2
総合診療部	3	0.8
救急部	0	0.0
形成外科	0	0.0
未記入	69	18.6
合 計	371	100.0



6 当院を受診されたきっかけについてお尋ねします。(3つ選んで下さい。)

<u> 6 </u>	しかみ	ねしまり
きっかけ	人数	割合
他の病院・医院・診療所又はかかりつけ医師 などからの紹介	220	34.9
通いやすい	53	8.4
以前受診したことがある	59	9.4
医療水準が高い	87	13.8
医療機器等の設備が整備されている	81	12.8
評判が良い	16	2.5
良い医師がいる	59	9.4
対応が良い	22	3.5
家族や知人のすすめ	10	1.6
その他()	9	1.4
未記入	15	2.3
合 計	631	100.0

「その他」の理由(件)

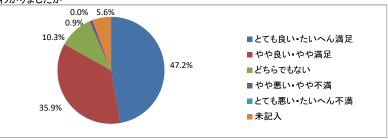


7 医師について 1)病気の<u>状態やその治療方法についての説明はわかりましたか</u>

<u> 1 / 7内 X(U) 1人 窓 で し U / 日 / 京 / J / ム こ U · C U / 日</u> に			
回答区分	人数	割合	
とても良い・たいへん満足	151	47.3	5
やや良い•やや満足	115	35.9	4
どちらでもない	33	10.3	3
やや悪い•やや不満	3	0.9	2
とても悪い・たいへん不満	0	0.0	1
未記入	18	5.6	
合 計	320	100.0	
T14.1+			

平均值

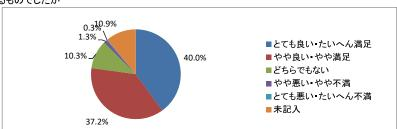
4.37



2)治療経過や手術内容などの説明は納得できるものでしたか

回答区分	人数	割合	
とても良い・たいへん満足	128	40.0	5
やや良い•やや満足	119	37.2	4
どちらでもない	33	10.3	3
やや悪い やや不満	4	1.3	2
とても悪い・たいへん不満	1	0.3	1
未記入	35	10.9	
合 計	320	100.0	

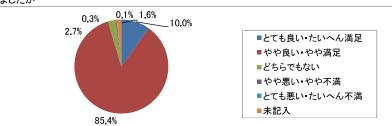
平均値 4.29



3)診療行為、診療に対する姿勢について満足しましたか

回答区分	人数	割合	
とても良い・たいへん満足	138	10.0	5
やや良い·やや満足	1178	85.4	4
どちらでもない	37	2.7	3
やや悪い•やや不満	4	0.3	2
とても悪い・たいへん不満	1	0.1	1
未記入	22	1.6	
合 計	1380	100.1	

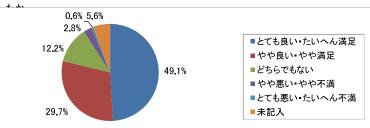
平均值 4.07



4)あなたの症状に関する訴えや話を聞いてくれたしたか

サノロンの/こり/江上/ハートラップ	/F/L \- DD (_ ` '
回答区分	人数	割合	
とても良い・たいへん満足	157	49.1	5
やや良い•やや満足	95	29.7	4
どちらでもない	39	12.2	3
やや悪い・やや不満	9	2.8	2
とても悪い たいへん不満	2	0.6	1
未記入	18	5.6	
合 計	320	100.0	

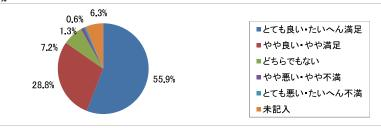
平均值 4.31



5)医師の対応(言葉づかい・態度)はいかがでしたか

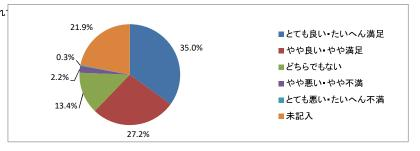
	心汉八	50 /3 /3	
回答区分	人数	割合	
とても良い・たいへん満足	179	55.8	5
やや良い•やや満足 でもある	92	28.8	4
どちらでもない	23	7.2	3
やや悪い やや不満	4	1.3	2
とても悪い・たいへん不満	2	0.6	1
未記入	20	6.3	
合 計	320	100.0	

平均値 4.47



6)診療に関わる他職種へ	の指示は	適切にる	*
回答区分	人数	割合	
とても良い・たいへん満足	112	35.0	5
やや良い やや満足	87	27.2	4
どちらでもない	43	13.4	3
やや悪い やや不満	7	2.2	2
とても悪い・たいへん不満	1	0.3	1
未記入	70	21.9	
승 計	320	100.0	

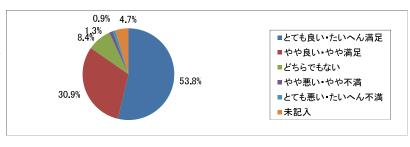
平均值 4.21



7)	医師	1.7 対す	る信	頼感を	感じま	すか
,	/	12. Hulls	1 一 / 1 /	@ ID	かだんいで	心しら	7 13

	<u> </u>			
回答区分	人数	割合		
とても良い・たいへん満足	172	53.8	5	
やや良い・やや満足	99	30.9	4	
どちらでもない	27	8.4	3	
やや悪い やや不満	4	1.3	2	
とても悪い・たいへん不満	3	0.9	1	
未記入	15	4.7		
수 計	320	100.0		

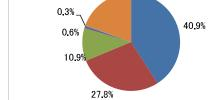
平均値 4.42



8 看護師について

1)話しやすい雰囲気をもつていましたか			
回答区分	人数	割合	
とても良い たいへん満足	131	41.0	5
やや良い•やや満足	89	27.8	4
どちらでもない	35	10.9	3
やや悪い やや不満	2	0.6	2
とても悪い・たいへん不満	1	0.3	1
未記入	62	19.4	
合 計	320	100.0	

平均值 4.34



19.4%

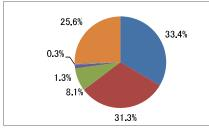
■とても良い たいへん満足

- ■やや良い・やや満足
- ■どちらでもない
- ■やや悪い・やや不満
- ■とても悪い・たいへん不満
- ■未記入

2) 看罐師の	説明に納得:	できましたか
と)信 設削り	武ツ川〜和1寺	じさましにか

回答区分	人数	割合	
とても良い・たいへん満足	107	33.4	5
やや良い•やや満足	100	31.3	4
どちらでもない	26	8.1	3
やや悪い やや不満	4	1.3	2
とても悪い・たいへん不満	1	0.3	1
未記入	82	25.6	
合 計	320	100.0	

平均値 4.29



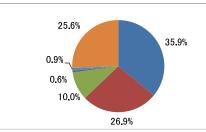
■とても良い・たいへん満足

- ■やや良い・やや満足
- ■どちらでもない
- ■やや悪い・やや不満
- ■とても悪い たいへん不満
- ■未記入

3)あなたの質問や疑問点を聞いてくれましたか

凹合区刀	入奴	司司	
とても良い・たいへん満足	115	36.0	5
やや良い やや満足	86	26.9	4
どちらでもない	32	10.0	3
やや悪い やや不満	2	0.6	2
とても悪い・たいへん不満	3	0.9	1
未記入	82	25.6]
수 計	320	100.0	1

平均值 4.29

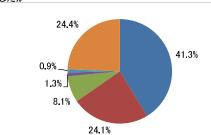


- ■とても良い・たいへん満足
- ■やや良い・やや満足
- ■どちらでもない
- ■やや悪い・やや不満
- ■とても悪い・たいへん不満
- ■未記入

4) 看護師の対応(言葉づかい・態度)はいかがでしたか

回答区分	人数	割合	l
とても良い・たいへん満足	132	41.2	5
やや良い•やや満足	77	24.1	4
どちらでもない	26	8.1	3
やや悪い・やや不満	4	1.3	2
とても悪い・たいへん不満	3	0.9	1
未記入	78	24.4	
合 計	320	100.0	

平均値 4.37

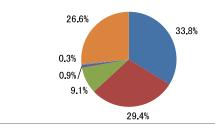


- ■とても良い・たいへん満足
- ■やや良い・やや満足
- ■どちらでもない
- ■やや悪い・やや不満 ■とても悪い たいへん不満
- ■未記入

5)採血・処置・生活指導等の対応はどうですか

5/1木皿 龙色 工作出等书	· V / ^ 1 / L l d	<u> </u>	_ /
回答区分	人数	割合	
とても良い・たいへん満足	108	33.7	5
やや良い やや満足	94	29.4	4
どちらでもない	29	9.1	3
やや悪い•やや不満	3	0.9	2
とても悪い・たいへん不満	1	0.3	1
未記入	85	26.6	
合 計	320	100.0	
平均値			-

4.3



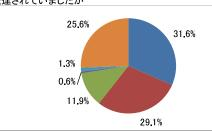
- ■とても良い・たいへん満足
- ■やや良い・やや満足
- ■どちらでもない ■やや悪い・やや不満
- ■とても悪い・たいへん不満
- ■未記入

6)診療に関わるあなたの思いや希望は適切に伝達されていましたか

回答区分	人数	割合	
とても良い・たいへん満足	101	31.5	5
やや良い やや満足	93	29.1	4
どちらでもない	38	11.9	3
やや悪い・やや不満	2	0.6	2
とても悪い・たいへん不満	4	1.3	1
未記入	82	25.6	
合 計	320	100.0	1

平均值 4.2

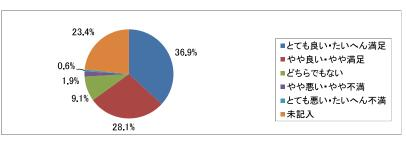
4.29



- ■とても良い たいへん満足
- ■やや良い・やや満足
- ■どちらでもない
- ■やや悪い・やや不満
- ■とても悪い・たいへん不満
- ■未記入

7) 看護師に対する信頼成れ成じますか

_// 1 1	を感しま?	7.73	_
回答区分	人数	割合	
とても良い・たいへん満足	118	36.9	5
やや良い やや満足	90	28.1	4
どちらでもない	29	9.1	3
やや悪い やや不満	6	1.9	2
とても悪い・たいへん不満	2	0.6	1
未記入	75	23.4	
合 計	320	100.0	
平均値			



9 その他の職員(検査部・放射線部・リハビリ・薬剤部・栄養管理室等の職員)について

23.8%

0.6%

0.6%

10.3%

30.0%

1)案[内•説明	はよくわ	かりました	たか

回答区分	人数	割合	
とても良い・たいへん満足	111	34.7	5
やや良い•やや満足	96	30.0	4
どちらでもない	33	10.3	3
やや悪い やや不満	2	0.6	2
とても悪い・たいへん不満	2	0.6	1
未記入	76	23.8]
合 計	320	100.0]

平均値

4.28



回答区分	人数	割合	
とても良い・たいへん満足	119	37.3	5
やや良い·やや満足	91	28.4	4
どちらでもない	35	10.9	3
やや悪い•やや不満	1	0.3	2
とても悪い・たいへん不満	1	0.3	1
未記入	73	22.8	
合 計	320	100.0	

平均值 4.32

3) 医療技術はいかがでしたか

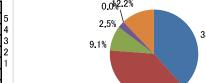
0/ 医原文的 18 0 18 18 0 18 18 18 18 18 18 18 18 18 18 18 18 18					
回答区分	人数	割合]		
とても良い・たいへん満足	103	32.3	5		
やや良い·やや満足	91	28.4	4		
どちらでもない	35	10.9	3		
やや悪い•やや不満	0	0.0	2		
とても悪い・たいへん不満	1	0.3	1		
未記入	90	28.1]		
合 計	320	100.0]		

平均値 4.28

40	立 H D が合きI 空口について
10	受付及び会計窓口について
1)安山	- 当明は ヒノわかりましたか

- 1/条内 武明はよくわかり	1/糸内 説明はよくわかりましたか					
回答区分	人数	割合				
とても良い・たいへん満足	123	38.4	5			
やや良い·やや満足	121	37.8	4			
どちらでもない	29	9.1	3			
やや悪い やや不満	8	2.5	2			
とても悪い・たいへん不満	0	0.0	1			
未記入	39	12.2				
合 計	320	100.0				

平均値 4.28



0.3% 11.3%

0.9%

9.1%

■とても良い・たいへん満足 ■やや良い・やや満足

■どちらでもない

■やや悪い・やや不満

■とても良い・たいへん満足

■とても悪い・たいへん不満

■未記入

■やや良い・やや満足

■やや悪い・やや不満

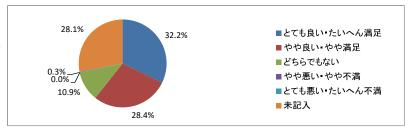
■どちらでもない

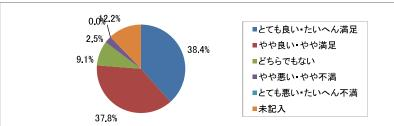
■とても悪い・たいへん不満

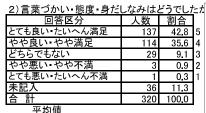
■未記入

22.8%	■とても良い・たいへん満足
37.2%	■やや良い・やや満足
0.3%	■どちらでもない
10.9%	■やや悪い・やや不満
	■とても悪い・たいへん不満
	■未記入
28.4%	

34.7%







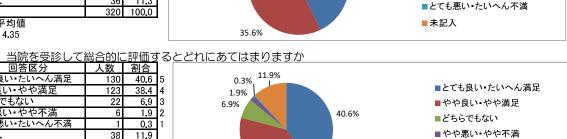
4.35

38.4%

		- D I IWI 3	
回答区分	人数	割合	
とても良い・たいへん満足	130	40.6	5
やや良い·やや満足	123	38.4	4
どちらでもない	22	6.9	3
やや悪い・やや不満	6	1.9	2
とても悪い•たいへん不満	1	0.3	1
未記入	38	11.9	
合 計	320	100.0	

平均值

4.33

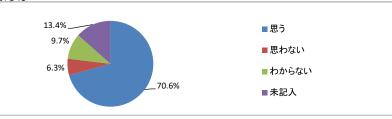


42.8%

12 他の方に当院を紹介したいと思いますか

		_ V T C /\bar{\bar{\bar{\bar{\bar{\bar{\bar{	J۱۷
回答区分	人数	割合	
思う	226	70.6	5
思わない	20	6.3	1
わからない	31	9.7	
未記入	43	13.4	
合 計	320	100.0	

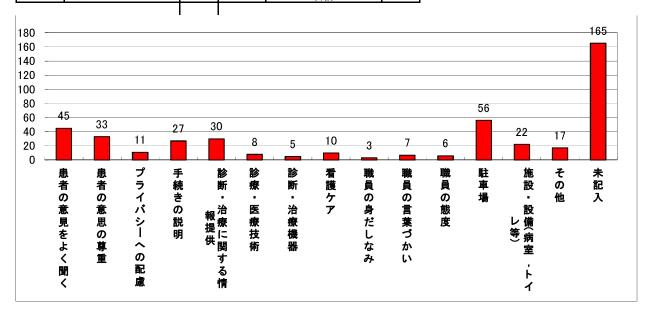
平均値 4.67



設問内容		H29平均值	H28平均值	H27平均值	H26平均值
HZ 11.3 1.4 E	1) 病気の状態やその治療方法についての説明はわかりましたか	4.37	4.38		4.40
	2) あなたの症状に関する訴えや話を聞いてくれましたか	4.29	4.35	4.3	
医師について	3)薬の飲み方や注意事項に関する説明はいかがでしたか	4.07	4.24	4.21	4.28
	4) 医師の対応(言葉づかい・態度)はいかがでしたか	4.31	4.36	4.31	4.47
	5) 医師に対する信頼感を感じますか	4.47	4.35		4.44
	6) 医師の診察時間はいかがでしたか	4.42	4.17	4.11	4.22
設 問 内 容		H29平均值	H28平均值		H26平均值
	1)話しやすい雰囲気をもっていましたか	4.34	4.29	4.19	4.32
	2) 看護師の説明に納得できましたか	4.29	4.28		4.26
看護師について	3) あなたの質問や疑問点を聞いてくれましたか	4.29	4.23	4.05	4.26
	4) 看護師の対応(言葉づかい・態度) はいかがでしたか	4.37	4.31	4.17	4.36
	5) 採血・注射・処置等の対応はどうですか	4.30	4.29	4.22	4.34
	6) 看護師に対する信頼感を感じますか	4.29	4.24	4.18	4.32
設問内容		H29平均値	H28平均值	山の双切地店	H26平均值
	1)案内・説明はよくわかりましたか	4.28	4.33	4.32	4.31
その他の職員	2) 言葉づかい・態度はいかがでしたか	4.32	4.33	4.32	4.32
について	3) 医療技術はいかがでしたか	4.28	4.33	4.28	
	の 医療技能は いかん こうたか	7.20	7.0	7.20	7.02
設 問 内 容		H29平均值	H28平均值	H27平均值	H26平均值
受付及び会計	1)案内・説明はよくわかりましたか	4.28	4.23	4.23	4.37
窓口について	2) 言葉づかい・態度・身だしなみはどうでしたか	4.35	4.27	4.25	4.38
設 問 内 容		H29平均值	H28平均值	H27平均値	H26平均值
当院に入院して総	合的に評価するとどれにあてはまりますか	4.33	4.3	4.26	4.33
設 問 内 容		H29平均值	H28平均值	H27平均值	H26平均值
他の方に当院を紹	3介したいと思いますか	4.67	4.73	4.68	4.75

13 当院について「とくに改善が必要である」と思われる項目のうち3つに「〇」をつけてください。

番号	回答区分	人数	番号	回答区分	人数
1	患者の意見をよく聞く	45	9	職員の身だしなみ	3
2	患者の意思の尊重	33	10	職員の言葉づかい	7
3	プライバシーへの配慮	11	11	職員の態度	6
4	手続きの説明	27	12	駐車場	56
5	診断・治療に関する情報提供	30	13	施設•設備(病室,トイレ等)	22
6	診療•医療技術	8	14	その他	17
7	診断•治療機器	5	15	未記入	165
8	看護ケア	10	16	合計	445



15 当院について「とくに良い」と思われる項目のうち3つに「O」をつけてください。

<u> </u>					
番号	回答区分	人数	番号	回答区分	人数
1	患者の意見をよく聞く	105	9	職員の身だしなみ	16
2	患者の意思の尊重	49	10	職員の言葉づかい	30
3	プライバシーへの配慮	28	11	職員の態度	26
4	手続きの説明	26	12	駐車場	16
5	診断・治療に関する情報提供	46	13	施設・設備(病室,トイレ等)	31
6	診療•医療技術	74	14	その他	2
7	診断•治療機器	47	15	未記入	97
8	看護ケア	22	16	合計	615

